Ergebnis Gruppe M1 Lauf 1

Kl	Start Nr.:	Name	Club	BL	Platz	UlM Pkt	Zeit	Straf sek	Ges. Pkt	Bojenberührung hin	Bojenberührung zurück	MüB	Steg	D	Bemerkungen
1	1	Antoni, M	YCC Celle	NDS	13	13	64,53	30	94,53						
	2	Bröker, M	YCC Celle	NDS	21		75,77	85	160,77						
	3	Duleba, P	AMC Castrop-Rauxel	NRW	2	300	62,24	5	67,24						
	4	Gerisch, M	WSC Möwe Oranienburg	BRB	7	71	62,95	10	72,95						
	5	Gorniak, O	MYC Wörth	RLP	9	40	65,57	15	80,57						
	6	Gräßler, L	MC Birkenwerder	BRB	19	2	62,52	70	132,52						
	8	Günther, V	Wiesbadener YC	He	22		999,00								
	9	Höfner, L	NC Kehl	Ba Wü	14	9	75,30	20	95,30						
	11	Krüger, K	Wannseeaten 1911 e.V.	B	3	225	67,69		67,69						
	12	Lampert, E	MTC Brandenburg	BRB	17	4	79,52	30	109,52						
	181	Lehn, A	MC Heidelberg	Ba Wü	22		999,00								
	14	Maier, F	MYC Passau	BY	16	5	89,86	10	99,86						
	15	Mayer, A	MBC Iffezheim	BW	8	53	68,11	10	78,11						

1	**182**	Müller, Le	MBC Havelbucht Potsdam	BRB	**1**	400	61,05		61,05	
	17	Rohrbach, L	Hanauer Bootsclub	He	**15**	7	58,70	40	98,70	
	18	Roller, S	YC Plochingen	Ba Wü	**20**	1	106,68	40	146,68	
	19	Saurin, C	Berliner Wassersportvereinigung	B	**11**	22	70,08	20	90,08	
	20	Schäfer, Ma	Hanauer Bootsclub	He	**6**	95	60,31	10	70,31	
	21	Sivis, S	YC Hamm	NRW	**5**	127	69,28		69,28	
	22	Sommerfeld, L	WS 04	B	**10**	30	75,52	10	85,52	
	24	Steckermaier, I	MYC Passau	BY	**4**	169	68,23		68,23	
	25	Wittmann, J	BSV Vilshofen	Bay	**12**	17	76,15	15	91,15	
	26	Zemke, P	YC Hamm	NRW	**18**	3	69,67	40	109,67	



Deutsche Meisterschaften 2013

Ergebnis Gruppe M1 Lauf 2

Kl	Start Nr.:	Name	Club	BL	Platz	UIM Pkt	Zeit	Straf sek	Ges. Pkt	Bojenberührung hin	Bojenberührung zurück	MüB	Steg	D	Bemerkungen
1	1	Antoni, M	YCC Celle	NDS	18	3	64,66	45	109,66						
	2	Bröker, M	YCC Celle	NDS	21		98,91	80							*Boje überfahen*
	3	Duleba, P	AMC Castrop-Rauxel	NRW	6	95	63,12	15	78,12						*Boje überfahen*
	4	Gerisch, M	WSC Möwe Oranienburg	BRB	16	5	64,69	30	94,69						
	5	Gorniak, O	MYC Wörth	RLP	7	71	64,18	15	79,18						
	6	Gräßler, L	MC Birkenwerder	BRB	14	9	64,48	30	94,48						
	8	Günther, V	Wiesbadener YC	He	22		999,00								
	9	Höfner, L	NC Kehl	Ba Wü	13	13	78,23	15	93,23						
	11	Krüger, K	Wannseeaten 1911 e.V.	B	9	40	65,31	15	80,31						
	12	Lampert, E	MTC Brandenburg	BRB	20	1	152,24		152,24						
	181	Lehn, A	MC Heidelberg	Ba Wü	22		999,00								
	14	Maier, F	MYC Passau	BY	11	22	58,26	30	88,26						
	15	Mayer, A	MBC Iffezheim	BW	2	300	67,52		67,52						

1	**182**	Müller, Le	MBC Havelbucht Potsdam	BRB	**3**	225	63,10	5	68,10	1 2 3 4 / 1 2 3 4 / 5 6 7 8 / 5 6 7 8
	17	Rohrbach, L	Hanauer Bootsclub	He	**15**	7	59,53	35	94,53	1 2 3 4 / 1 2 3 4 / 5 6 7 8 / 5 6 7 8
	18	Roller, S	YC Plochingen	Ba Wü	**19**	2	105,11	30	135,11	1 2 3 4 / 1 2 3 4 / 5 6 7 8 / 5 6 7 8
	19	Saurin, C	Berliner Wassersportvereinigung	B	**5**	127	67,99	10	77,99	1 2 3 4 / 1 2 3 4 / 5 6 7 8 / 5 5 6 7
	20	Schäfer, Ma	Hanauer Bootsclub	He	**12**	17	59,88	30	89,88	1 2 3 4 / 1 2 3 4 / 5 6 7 8 / 5 6 7 8
	21	Sivis, S	YC Hamm	NRW	**8**	53	69,71	10	79,71	1 2 3 4 / 1 2 3 4 / 5 6 7 8 / 5 6 7 8
	22	Sommerfeld, L	WS 04	B	**10**	30	83,28		83,28	1 2 3 4 / 1 2 3 5 / 5 6 7 8 / 4 5 6 7
	24	Steckermaier, I	MYC Passau	BY	**4**	169	67,23	10	77,23	1 2 3 4 / 1 2 3 4 / 5 6 7 8 / 5 6 7 8
	25	Wittmann, J	BSV Vilshofen	Bay	**17**	4	72,68	25	97,68	1 2 3 4 / 1 2 3 4 / 5 6 7 8 / 5 6 7 8
	26	Zemke, P	YC Hamm	NRW	**1**	400	63,90		63,90	1 2 3 4 / 1 2 3 4 / 5 6 7 8 / 5 6 7 8
										1 2 3 4 / 1 2 3 4 / 5 6 7 8 / 5 6 7 7
										1 2 3 4 / 1 2 3 4 / 5 6 7 8 / 5 6 7 8
										1 2 3 4 / 1 2 3 4 / 5 6 7 8 / 5 6 7 8

Deutsche Meisterschaften 2013

Ergebnis Gruppe M1 Lauf 3

Kl	Start Nr.:	Name	Club	BL	Platz	UIM Pkt	Zeit	Straf sek	Ges. Pkt	Bojenberührung hin	Bojenberührung zurück	MüB	Steg	D	Bemerkungen
1	1	Antoni, M	YCC Celle	NDS	6	95	61,39		61,39						
	2	Bröker, M	YCC Celle	NDS	19	2	73,44		73,44						
	3	Duleba, P	AMC Castrop-Rauxel	NRW	10	30	63,33		63,33						
	4	Gerisch, M	WSC Möwe Oranienburg	BRB	14	9	66,69		66,69						
	5	Gorniak, O	MYC Wörth	RLP	7	71	62,01		62,01						
	6	Gräßler, L	MC Birkenwerder	BRB	4	169	60,68		60,68						
	8	Günther, V	Wiesbadener YC	He	22		999,00								
	9	Höfner, L	NC Kehl	Ba Wü	18	3	73,34		73,34						
	11	Krüger, K	Wannseeaten 1911 e.V.	B	15	7	67,03		67,03						
	12	Lampert, E	MTC Brandenburg	BRB	5	127	60,74		60,74						
	181	Lehn, A	MC Heidelberg	Ba Wü	22		999,00								
	14	Maier, F	MYC Passau	BY	3	225	58,80		58,80						
	15	Mayer, A	MBC Iffezheim	BW	16	5	67,15		67,15						

1	**182**	Müller, Le	MBC Havelbucht Potsdam	BRB	9	40	62,89		62,89	
	17	Rohrbach, L	Hanauer Bootsclub	He	1	400	57,57		57,57	
	18	Roller, S	YC Plochingen	Ba Wü	21		85,25		85,25	
	19	Saurin, C	Berliner Wassersportvereinigung	B	12	17	64,69		64,69	
	20	Schäfer, Ma	Hanauer Bootsclub	He	2	300	58,71		58,71	
	21	Sivis, S	YC Hamm	NRW	13	13	65,42		65,42	
	22	Sommerfeld, L	WS 04	B	20	1	74,20		74,20	
	24	Steckermaier, I	MYC Passau	BY	11	22	64,37		64,37	
	25	Wittmann, J	BSV Vilshofen	Bay	17	4	71,98		71,98	
	26	Zemke, P	YC Hamm	NRW	8	53	62,41		62,41	

Deutsche Meisterschaften 2013

Gruppe M1 Protokoll der Läufe 1 - 3

Platz Gesamt	Start Nr.:	Name	Vorname	BL	Verein	Lauf 1 Platz Lauf 1	Lauf 1 Ges. Pkt	Lauf 1 Zeit sek.	Lauf 1 Straf. sek	Lauf 1 D	Lauf 2 Platz Lauf 2	Lauf 2 Ges. Pkt	Lauf 2 Zeit sek.	Lauf 2 Straf. sek	Lauf 2 D	Lauf 3 Platz Lauf 3	Lauf 3 Ges. Pkt	Lauf 3 Zeit sek.	Lauf 3 Straf. sek	Lauf 3 D	Punktzahl Gesamt	Knoten Fehler
15	1	Antoni, M	Mathis	NDS	YCC Celle	13	94,53	64,53	30		18	109,66	64,66	45		6	61,39	61,39			155,92	
21	2	Bröker, M	Malte	NDS	YCC Celle	21	160,77	75,77	85		21		98,91	80		19	73,44	73,44			234,21	
4	3	Duleba, P	Phil	NRW	AMC Castrop-Rauxel	2	67,24	62,24	5		6	78,12	63,12	15		10	63,33	63,33			130,57	
9	4	Gerisch, M	Miron	BRB	WSC Möwe Oranienburg	7	72,95	62,95	10		16	94,69	64,69	30		14	66,69	66,69			139,64	
10	5	Gorniak, O	Oliwia	RLP	MYC Wörth	9	80,57	65,57	15		7	79,18	64,18	15		7	62,01	62,01			141,19	
14	6	Gräßler, L	Leonard	BRB	MC Birkenwerder	19	132,52	62,52	70		14	94,48	64,48	30		4	60,68	60,68			155,16	
22	8	Günther, V	Victoria	He	Wiesbadener YC	22		999,00			22		999,00			22		999,00				
18	9	Höfner, L	Leon	Ba Wü	NC Kehl	14	95,30	75,30	20		13	93,23	78,23	15		18	73,34	73,34			166,57	
8	11	Krüger, K	Kevin	B	Wannseeaten 1911 e.V.	3	67,69	67,69			9	80,31	65,31	15		15	67,03	67,03			134,71	
19	12	Lampert, E	Eddie	BRB	MTC Brandenburg	17	109,52	79,52	30		20	152,24	152,24			5	60,74	60,74			175,26	5,00
22	181	Lehn, A	Alina	Ba Wü	MC Heidelberg	22		999,00			22		999,00			22		999,00				
12	14	Maier, F	Fabian	BY	MYC Passau	16	99,86	89,86	10		11	88,26	58,26	30		3	58,80	58,80			147,05	
6	15	Mayer, A	Aaron	BW	MBC Iffezheim	8	78,11	68,11	10		2	67,52	67,52			16	67,15	67,15			134,66	
1	182	Müller, Le	Lea	BRB	MBC Havelbucht Potsdam	1	61,05	61,05			3	68,10	63,10	5		9	62,89	62,89			123,95	
13	17	Rohrbach, L	Leonie	He	Hanauer Bootsclub	15	98,70	58,70	40		15	94,53	59,53	35		1	57,57	57,57			152,09	
20	18	Roller, S	Steven	Ba Wü	YC Plochingen	20	146,68	106,68	40		19	135,11	105,11	30		21	85,25	85,25			220,36	
11	19	Saurin, C	Constantin	B	Berliner Wassersportvereinigung	11	90,08	70,08	20		5	77,99	67,99	10		12	64,69	64,69			142,68	
3	20	Schäfer, Ma	Maike	He	Hanauer Bootsclub	6	70,31	60,31	10		12	89,88	59,88	30		2	58,71	58,71			129,01	
7	21	Sivis, S	Selin	NRW	YC Hamm	5	69,28	69,28			8	79,71	69,71	10		13	65,42	65,42			134,70	
16	22	Sommerfeld, L	Luca	B	WS 04	10	85,52	75,52	10		10	83,28	83,28			20	74,20	74,20			157,48	
5	24	Steckermaier, I	Lena	BY	MYC Passau	4	68,23	68,23			4	77,23	67,23	10		11	64,37	64,37			132,60	
17	25	Wittmann, J	Julia	Bay	BSV Vilshofen	12	91,15	76,15	15		17	97,68	72,68	25		17	71,98	71,98			163,13	
2	26	Zemke, P	Phil	NRW	YC Hamm	18	109,67	69,67	40		1	63,90	63,90			8	62,41	62,41			126,31	

Deutsche Meisterschaften 2013

Ergebnis Gruppe M2 Lauf 1

Kl.	Start Nr.	Name	Club	BL	Platz	UIM Pkt	Zeit	Straf sek	Ges Pkt	Bojenberührung hin → zurück →	MüB	Steg	D	Bemerkungen
2	27	Bofinger, R	YC Plochingen	BW	5	127	60,30		60,30		1 2 3 4 / 5 6 7 8	1 2 3 4 / 5 6 7 8		
	28	Doderer, S	MBC Benningen	BW	21		61,02	20	81,02		1 2 3 4 / 5 6 7 8	1 2 3 4 / 5 6 7 8		
	29	Duleba, J	AMC Castrop-Rauxel	NRW	9	40	58,62	5	63,62		1 2 3 4 / 5 6 7 8	1 2 3 4 / 5 6 7 8		
	183	Firla, V	Wannseeaten 1911 e.V.	B	7	71	62,19		62,19		1 2 3 4 / 5 6 7 8	1 2 3 4 / 5 6 7 8		
	31	Götz, M	MYC Passau	BY	16	5	64,11	10	74,11		1 2 3 4 / 5 6 7 8	1 2 3 4 / 5 6 7 8		
	32	Greif, J	MWV Elbflorenz	S	17	4	71,65	5	76,65		1 2 3 4 / 5 6 7 8	1 2 3 4 / 5 6 7 8		
	33	Rohrbach, Ta	HBC Hanau	HS	20	1	60,42	20	80,42		1 2 3 4 / 5 6 7 8	1 2 3 4 / 5 6 7 8		
	34	Hein, T	MBC Karlsruhe	BW	12	17	59,09	10	69,09		1 2 3 4 / 5 6 7 8	1 2 3 4 / 5 6 7 8		
	37	Hemmer, M	MPC Ludwigshafen	RLP	18	3	67,13	10	77,13		1 2 3 4 / 5 6 7 8	1 2 3 4 / 4 5 6 8		
	38	Heubner, S	MYWSC Schwielochsee	BRB	8	53	63,19		63,19		1 2 3 4 / 5 6 7 8	1 2 3 4 / 5 6 7 8		
	39	Keil, T	MYC Kassel	He	22		59,23	30	89,23		1 2 3 4 / 5 6 7 8	1 2 3 4 / 5 6 7 8		
	40	Kelle, Je	AMC Castrop-Rauxel	NRW	19	2	59,38	20	79,38		1 2 3 4 / 5 6 7 8	1 2 3 4 / 5 6 7 8		
	41	Knauth, S	M-WSPV Saaletalstausee	TH	2	300	59,62		59,62		1 2 3 4 / 5 6 7 8	1 2 3 4 / 5 6 7 8		

2	42	Knittel, L	1. MBC Speyer	RLP	13	13	64,86	5	69,86		
	43	Läder, A	MC Birkenwerder	BRB	24		71,54	40	111,54		
	44	Liehr, M	Wannseeaten 1911 e.V.	B	4	169	60,20		60,20		
	45	Lukas, F	MTC Brandenburg	BRB	3	225	59,95		59,95		
	46	Roth, Me	NC Kehl	BW	11	22	65,66		65,66		
	47	Schmidt, Jo	YC Hamm	NRW	15	7	62,98	10	72,98		
	49	Severin, J	MYWSC Schwielochsee	BRB	23		58,33	50	108,33		*nicht ganz durchgefahren*
	50	Spielmann, M	MYC Wörth	RLP	1	400	57,51		57,51		
	51	Steckermaier, A	MYC Passau	BY	10	30	65,53		65,53		
	52	Streck, M	HBC Hanau	HS	14	9	59,91	10	69,91		
	54	Wendel, M	BWV	B	6	95	60,68		60,68		

Deutsche Meisterschaften 2013

Ergebnis Gruppe M2 Lauf 2

Kl.	Start Nr.	Name	Club	BL	Platz	UIM Pkt	Zeit	Straf sek	Ges.pkt	Bojenberührung hin →	Bojenberührung zurück →	MüB	Steg	D	Bemerkungen
2	27	Bofinger, R	YC Plochingen	BW	9	40	58,78	5	63,78			1 2 3 4 / 5 6 7 8	1 2 3 4 / 5 6 7 8		
	28	Doderer, S	MBC Benningen	BW	15	7	60,44	10	70,44			1 2 3 4 / 5 6 7 8	1 2 3 4 / 5 6 7 8		
	29	Duleba, J	AMC Castrop-Rauxel	NRW	19	2	56,59	20	76,59			1 2 3 4 / 5 6 7 8	1 2 3 4 / 5 6 7 8		
	183	Firla, V	Wannseeaten 1911 e.V.	B	6	95	63,20		63,20			1 2 3 4 / 5 6 7 8	1 2 3 4 / 5 6 7 8		
	31	Götz, M	MYC Passau	BY	8	53	63,70		63,70			1 2 3 4 / 5 6 7 8	1 2 3 4 / 5 6 7 8		
	32	Greif, J	MWV Elbflorenz	S	7	71	63,28		63,28			1 2 3 4 / 5 6 7 8	1 2 3 4 / 5 6 7 8		
	33	Rohrbach, Ta	HBC Hanau	HS	3	225	60,26		60,26			1 2 3 4 / 5 6 7 8	1 2 3 4 / 5 6 7 8		
	34	Hein, T	MBC Karlsruhe	BW	13	13	58,23	10	68,23			1 2 3 4 / 5 6 7 8	1 2 3 4 / 5 6 7 8		
	37	Hemmer, M	MPC Ludwigshafen	RLP	10	30	65,17		65,17			1 2 3 4 / 5 6 7 8	1 2 3 4 / 5 6 7 8		
	38	Heubner, S	MYWSC Schwielochsee	BRB	5	127	61,94		61,94			1 2 3 4 / 5 6 7 8	1 2 3 4 / 5 6 7 8		
	39	Keil, T	MYC Kassel	He	14	9	59,83	10	69,83			1 2 3 4 / 5 6 7 8	1 2 3 4 / 5 6 7 8		
	40	Kelle, Je	AMC Castrop-Rauxel	NRW	1	400	58,90		58,90			1 2 3 4 / 5 6 7 8	1 2 3 4 / 5 6 7 8		
	41	Knauth, S	M-WSPV Saaletalstausee	TH	4	169	60,27		60,27			1 2 3 4 / 5 6 7 8	1 2 3 4 / 5 6 7 6		

2	**42**	Knittel, L	1. MBC Speyer	RLP	**18**	3	66,56	10	76,56	
	43	Läder, A	MC Birkenwerder	BRB	**22**		63,26	20	83,26	
	44	Liehr, M	Wannseeaten 1911 e.V.	B	**16**	5	60,98	10	70,98	
	45	Lukas, F	MTC Brandenburg	BRB	**24**		75,38	50	125,38	***nicht ganz durchgefahren***
	46	Roth, Me	NC Kehl	BW	**11**	22	65,53		65,53	
	47	Schmidt, Jo	YC Hamm	NRW	**21**		59,92	20	79,92	
	49	Severin, J	MYWSC Schwielochsee	BRB	**2**	300	60,26		60,26	
	50	Spielmann, M	MYC Wörth	RLP	**12**	17	56,16	10	66,16	
	51	Steckermaier, A	MYC Passau	BY	**17**	4	62,85	10	72,85	
	52	Streck, M	HBC Hanau	HS	**23**		59,89	30	89,89	***nicht ganz durchgefahren***
	54	Wendel, M	BWV	B	**20**	1	58,69	20	78,69	

Deutsche Meisterschaften 2013

Ergebnis Gruppe M2 Lauf 3

Kl.	Start Nr.	Name	Club	BL	Platz	UIM Pkt	Zeit	Straf sek	Ges.Pkt	Bojenberührung hin / zurück	MüB	Steg	D	Bemerkungen
2	27	Bofinger, R	YC Plochingen	BW	4	169	57,75		57,75					
	28	Doderer, S	MBC Benningen	BW	13	13	60,81		60,81					
	29	Duleba, J	AMC Castrop-Rauxel	NRW	12	17	60,20		60,20					
	183	Firla, V	Wannseeaten 1911 e.V.	B	11	22	60,19		60,19					
	31	Götz, M	MYC Passau	BY	18	3	63,51		63,51					
	32	Greif, J	MWV Elbflorenz	S	23		67,12		67,12					
	33	Rohrbach, Ta	HBC Hanau	HS	19	2	63,61		63,61					
	34	Hein, T	MBC Karlsruhe	BW	5	127	57,81		57,81					
	37	Hemmer, M	MPC Ludwigshafen	RLP	22		66,04		66,04					
	38	Heubner, S	MYWSC Schwielochsee	BRB	15	7	62,22		62,22					
	39	Keil, T	MYC Kassel	He	8	53	59,76		59,76					
	40	Kelle, Je	AMC Castrop-Rauxel	NRW	2	300	56,55		56,55					
	41	Knauth, S	M-WSPV Saaletalstausee	TH	3	225	56,67		56,67					

2	**42**	Knittel, L	1. MBC Speyer	RLP	**20**	1	64,93		64,93
	43	Läder, A	MC Birkenwerder	BRB	**14**	9	61,61		61,61
	44	Liehr, M	Wannseeaten 1911 e.V.	B	**9**	40	59,77		59,77
	45	Lukas, F	MTC Brandenburg	BRB	**16**	5	62,34		62,34
	46	Roth, Me	NC Kehl	BW	**21**		65,93		65,93
	47	Schmidt, Jo	YC Hamm	NRW	**24**		79,04		79,04
	49	Severin, J	MYWSC Schwielochsee	BRB	**10**	30	59,85		59,85
	50	Spielmann, M	MYC Wörth	RLP	**1**	400	55,09		55,09
	51	Steckermaier, A	MYC Passau	BY	**17**	4	63,47		63,47
	52	Streck, M	HBC Hanau	HS	**6**	95	58,64		58,64
	54	Wendel, M	BWV	B	**7**	71	59,76		59,76

Deutsche Meisterschaften 2013

Gruppe M2 Gesamt Protokoll Läufe 1 - 3

Platz Gesamt	Start Nr.:	Name	Vorname	BL	Verein	Lauf 1					Lauf 2					Lauf 3					Punktzahl Gesamt	Knoten fehler
						Platz Lauf 1	Ges. Pkt	Zeit sek.	Straf. Sek.	D	Platz Lauf 2	Ges. Pkt	Zeit sek.	Straf. Sek.	D	Platz Lauf 3	Ges. Pkt	Zeit sek.	Straf. Sek.	D		
4	27	Bofinger, R	Ron	BW	YC Plochingen	5	60,30	60,30			9	63,78	58,78	5		4	57,75	57,75			118,05	
20	28	Doderer, S	Sebastian	BW	MBC Benningen	21	81,02	61,02	20		15	70,44	60,44	10		13	60,81	60,81			131,25	
10	29	Duleba, J	Joel	NRW	AMC Castrop-Rauxel	9	63,62	58,62	5		19	76,59	56,59	20		12	60,20	60,20			123,82	
9	183	Firla, V	Vincent	B	Wannseeaten 1911 e.V.	7	62,19	62,19			6	63,20	63,20			11	60,19	60,19			122,38	
21	31	Götz, M	Madlen	BY	MYC Passau	16	74,11	64,11	10		8	63,70	63,70			18	63,51	63,51			132,21	5,00
17	32	Greif, J	John	S	MWV Elbflorenz	17	76,65	71,65	5		7	63,28	63,28			23	67,12	67,12			130,40	
11	33	Rohrbach, Ta	Tabea	HS	HBC Hanau	20	80,42	60,42	20		3	60,26	60,26			19	63,61	63,61			123,87	
13	34	Hein, T	Tamara	BW	MBC Karlsruhe	12	69,09	59,09	10		13	68,23	58,23	10		5	57,81	57,81			126,05	
19	37	Hemmer, M	Michelle	RLP	MPC Ludwigshafen	18	77,13	67,13	10		10	65,17	65,17			22	66,04	66,04			131,21	
12	38	Heubner, S	Svenja	BRB	MYWSC Schwielochsee	8	63,19	63,19			5	61,94	61,94			15	62,22	62,22			124,16	
16	39	Keil, T	Tim	He	MYC Kassel	22	89,23	59,23	30		14	69,83	59,83	10		8	59,76	59,76			129,59	
2	40	Kelle, Je	Jesco	NRW	AMC Castrop-Rauxel	19	79,38	59,38	20		1	58,90	58,90			2	56,55	56,55			115,45	
3	41	Knauth, S	Steven	TH	M-WSPV Saaletalstausee	2	59,62	59,62			4	60,27	60,27			3	56,67	56,67			116,29	
22	42	Knittel, L	Lars	RLP	1. MBC Speyer	13	69,86	64,86	5		18	76,56	66,56	10		20	64,93	64,93			134,78	
23	43	Läder, A	Ayke	BRB	MC Birkenwerder	24	111,54	71,54	40		22	83,26	63,26	20		14	61,61	61,61			144,86	
5	44	Liehr, M	Marvin	B	Wannseeaten 1911 e.V.	4	60,20	60,20			16	70,98	60,98	10		9	59,77	59,77			119,97	
8	45	Lukas, F	Franz-Joseph	BRB	MTC Brandenburg	3	59,95	59,95			24	125,38	75,38	50		16	62,34	62,34			122,29	
18	46	Roth, Me	Meira	BW	NC Kehl	11	65,66	65,66			11	65,53	65,53			21	65,93	65,93			131,19	
24	47	Schmidt, Jo	Joline	NRW	YC Hamm	15	72,98	62,98	10		21	79,92	59,92	20		24	79,04	79,04			152,01	
6	49	Severin, J	Justin	BRB	MYWSC Schwielochsee	23	108,33	58,33	50		2	60,26	60,26			10	59,85	59,85			120,11	
1	50	Spielmann, M	Maximilian	RLP	MYC Wörth	1	57,51	57,51			12	66,16	56,16	10		1	55,09	55,09			112,60	
15	51	Steckermaier, A	Alex	BY	MYC Passau	10	65,53	65,53			17	72,85	62,85	10		17	63,47	63,47			129,00	
14	52	Streck, M	Mirijam	HS	HBC Hanau	14	69,91	59,91	10		23	89,89	59,89	30		6	58,64	58,64			128,55	
7	54	Wendel, M	Max	B	BWV	6	60,68	60,68			20	78,69	58,69	20		7	59,76	59,76			120,44	

Deutsche Meisterschaften 2013

Gruppe M3 Auswertung Lauf1

Kl.	Start Nr.	Name	Club	BL	Platz	UIM Pkt	Zeit	Straf sek	Ges.pkt	Bojenberührung hin → zurück →	MüB	Steg	D	Bemerkungen
3	55	Antoni, N	YCC Celle	NDS	22		73,60	30	103,60					
	56	Bechler, Jo	MBC Iffezheim	BW	12	17	74,28	10	84,28					
	57	Biskup, Ju	WSF Passau	Bay	27		102,44	35	137,44					*nicht ganz durch*
	60	Böhringer, P	Hanauer Bootsclub	HS	9	40	70,80	10	80,80					
	61	Bröker, P	YCC	NS	7	71	78,23		78,23					
	62	Dallmeier, F	MBC Delphin	HS	21		69,51	30	99,51					
	63	Enskonatus, T	YCC	NS	18	3	85,22	10	95,22					
	64	Gali, A	MC Oberspree	B	17	4	83,77	10	93,77					
	65	Groß, L	YC Kassel	HS	2	300	70,37		70,37					
	66	Knillmann, L	AMC Castrop-Rauxel	NRW	14	9	74,73	10	84,73					
	67	Kössler, D	CNK Leimersheim	RP	23		104,53		104,53					
	69	Kühnhenrich, Ja	YC Hamm	NRW	26		74,93	40	114,93					
	70	Maier, Ju	MYC Passau	BY	25		80,42	30	110,42					*nicht ganz durch*

3	71	Meyer, K	YC Plochingen	Ba Wü	15	7	75,29	10	85,29	
	73	Pantel, N	MC Oberspree	B	16	5	72,80	20	92,80	
	74	Pieper, J	YC Hamm	NRW	11	22	73,96	10	83,96	
	75	Rauser, J	MBC Kalsruhe	BW	13	13	74,46	10	84,46	
	76	Riewe, L	BWV	B	19	2	86,01	10	96,01	
	77	Rost, S	MYWSC Schwielochsee	BRB	5	127	72,71		72,71	
	78	Schumann, C	SBC Ludwighafen	RLP	3	225	70,75		70,75	
	79	Siegle, M	MSV Germersheim	RP	4	169	71,30		71,30	
	80	Simon, J	WSC Möve Oranienburg	BRB	1	400	68,75		68,75	
	81	Tüchler, L	MC Neuruppin	BRB	8	53	79,11		79,11	
	82	Weber, N	SMC Koblenz	RLP	24		78,12	30	108,12	
	83	Weschenfelder, D	MYC Wörth	RLP	10	30	80,98		80,98	
	84	Zellner, J	WSF Passau	BY	20	1	86,04	10	96,04	

3	**85**	Zimmer, P	WSC Wallwitzhafer	SA	**6**	95	77,99		77,99	



Deutsche Meisterschaften 2013

Gruppe M3 Auswertungr Lauf 2

Kl.	Start Nr.	Name	Club	BL	Platz	UIM Pkt	Zeit	Strafsek	Ges.pkt	Bojenberührung hin	Bojenberührung zurück	MüB	Steg	D	Bemerkungen
3	55	Antoni, N	YCC Celle	NDS	26		77,69	20	97,69						
	56	Bechler, Jo	MBC Iffezheim	BW	7	71	72,06		72,06						
	57	Biskup, Ju	WSF Passau	Bay	21		76,20	20	96,20						
	60	Böhringer, P	Hanauer Bootsclub	HS	6	95	71,53		71,53						
	61	Bröker, P	YCC	NS	9	40	74,68		74,68						
	62	Dallmeier, F	MBC Delphin	HS	3	225	70,48		70,48						
	63	Enskonatus, T	YCC	NS	25		87,30	10	97,30						
	64	Gali, A	MC Oberspree	B	13	13	76,02		76,02						
	65	Groß, L	YC Kassel	HS	5	127	71,39		71,39						
	66	Knillmann, L	AMC Castrop-Rauxel	NRW	23		76,88	20	96,88						
	67	Kössler, D	CNK Leimersheim	RP	16	5	81,93		81,93						
	69	Kühnhenrich, Ja	YC Hamm	NRW	11	22	75,38		75,38						
	70	Maier, Ju	MYC Passau	BY	10	30	75,18		75,18						

3	**71**	Meyer, K	YC Plochingen	Ba Wü	**22**		76,27	20	96,27	
	73	Pantel, N	MC Oberspree	B	**19**	2	79,85	10	89,85	
	74	Pieper, J	YC Hamm	NRW	**17**	4	75,13	10	85,13	
	75	Rauser, J	MBC Kalsruhe	BW	**14**	9	76,31		76,31	
	76	Riewe, L	BWV	B	**18**	3	75,30	10	85,30	
	77	Rost, S	MYWSC Schwielochsee	BRB	**15**	7	70,66	10	80,66	
	78	Schumann, C	SBC Ludwighafen	RLP	**2**	300	69,32		69,32	
	79	Siegle, M	MSV Germersheim	RP	**4**	169	70,87		70,87	
	80	Simon, J	WSC Möve Oranienburg	BRB	**1**	400	68,44		68,44	
	81	Tüchler, L	MC Neuruppin	BRB	**20**	1	73,98	20	93,98	
	82	Weber, N	SMC Koblenz	RLP	**27**		82,39	30	112,39	
	83	Weschenfelder, D	MYC Wörth	RLP	**8**	53	73,41		73,41	
	84	Zellner, J	WSF Passau	BY	**24**		87,16	10	97,16	

3	**85**	Zimmer, P	WSC Wallwitzhafer	SA	**12**	17	76,00		76,00	

Deutsche Meisterschaften 2013

Gruppe M3 Auswertung Lauf 3

Kl.	Start Nr.	Name	Club	BL	Platz	UIM Pkt	Zeit	Straf sek	Ges Pkt	Bojenberührung hin	Bojenberührung zurück	MüB	Steg	D	Bemerkungen
3	55	Antoni, N	YCC Celle	NDS	16	5	75,41		75,41						
	56	Bechler, Jo	MBC Iffezheim	BW	7	71	71,66		71,657						
	57	Biskup, Ju	WSF Passau	Bay	13	13	74,18		74,178						
	60	Böhringer, P	Hanauer Bootsclub	HS	6	95	70,04		70,041						
	61	Bröker, P	YCC	NS	23		79,85		79,852						
	62	Dallmeier, F	MBC Delphin	HS	3	225	68,66		68,659						
	63	Enskonatus, T	YCC	NS	20	1	78,91		78,908						
	64	Gali, A	MC Oberspree	B	27		89,85		89,854						
	65	Groß, L	YC Kassel	HS	18	3	75,90		75,901						
	66	Knillmann, L	AMC Castrop-Rauxel	NRW	24		80,53		80,525						
	67	Kössler, D	CNK Leimersheim	RP	22		79,74		79,738						
	69	Kühnhenrich, Ja	YC Hamm	NRW	26		83,72		83,723						
	70	Maier, Ju	MYC Passau	BY	10	30	72,52		72,524						

3	**71**	Meyer, K	YC Plochingen	Ba Wü	**12**	17	73,28		73,279	
	73	Pantel, N	MC Oberspree	B	**9**	40	71,88		71,879	
	74	Pieper, J	YC Hamm	NRW	**8**	53	71,82		71,816	
	75	Rauser, J	MBC Kalsruhe	BW	**14**	9	74,27		74,267	
	76	Riewe, L	BWV	B	**19**	2	76,12		76,122	
	77	Rost, S	MYWSC Schwielochsee	BRB	**5**	127	69,46		69,458	
	78	Schumann, C	SBC Ludwighafen	RLP	**2**	300	68,27		68,266	
	79	Siegle, M	MSV Germersheim	RP	**4**	169	68,75		68,752	
	80	Simon, J	WSC Möve Oranienburg	BRB	**1**	400	66,63		66,625	
	81	Tüchler, L	MC Neuruppin	BRB	**15**	7	75,07		75,071	
	82	Weber, N	SMC Koblenz	RLP	**21**		79,56		79,561	
	83	Weschenfelder, D	MYC Wörth	RLP	**11**	22	73,15		73,15	
	84	Zellner, J	WSF Passau	BY	**25**		83,28		83,278	

3	**85**	Zimmer, P	WSC Wallwitzhafer	SA	**17**	4	75,49		75,492	

Deutsche Meisterschaften 2013

Gruppe M3 Gesamt Protokoll der Läufe 1 - 3

Platz Gesamt	Start Nr.:	Name	Vorname	BL	Verein	Lauf 1					Lauf 2					Lauf 3					Punktzahl Gesamt	Knoten fehler
						Platz Lauf 1	Ges. Pkt	Zeit sek.	Straf. Sek.	D	Platz Lauf 2	Ges. Pkt	Zeit sek.	Straf. Sek.	D	Platz Lauf 3	Ges. Pkt	Zeit sek.	Straf. Sek.	D		
26	55	Antoni, N	Niklas	NDS	YCC Celle	22	103,60	73,60	30		26	97,69	77,69	20		16	75,41	75,41			183,10	10,00
8	56	Bechler, Jo	Jonah	BW	MBC Iffezheim	12	84,28	74,28	10		7	72,06	72,06			7	71,66	71,66			143,72	
23	57	Biskup, Ju	Julia	Bay	WSF Passau	27	137,44	102,44	35		21	96,20	76,20	20		13	74,18	74,18			170,38	
5	60	Böhringer, P	Pascal	HS	Hanauer Bootsclub	9	80,80	70,80	10		6	71,53	71,53			6	70,04	70,04			141,57	
13	61	Bröker, P	Philip	NS	YCC	7	78,23	78,23			9	74,68	74,68			23	79,85	79,85			152,91	
3	62	Dallmeier, F	Florian	HS	MBC Delphin	21	99,51	69,51	30		3	70,48	70,48			3	68,66	68,66			139,14	
24	63	Enskonatus, T	Tjade	NS	YCC	18	95,22	85,22	10		25	97,30	87,30	10		20	78,91	78,91			174,13	
22	64	Gali, A	Alexander	B	MC Oberspree	17	93,77	83,77	10		13	76,02	76,02			27	89,85	89,85			165,87	
6	65	Groß, L	Luca	HS	YC Kassel	2	70,37	70,37			5	71,39	71,39			18	75,90	75,90			141,75	
21	66	Knillmann, L	Lukas	NRW	AMC Castrop-Rauxel	14	84,73	74,73	10		23	96,88	76,88	20		24	80,53	80,53			165,26	
19	67	Kössler, D	Dennis	RP	CNK Leimersheim	23	104,53	104,53			16	81,93	81,93			22	79,74	79,74			161,67	
17	69	Kühnhenrich, Ja	Jana	NRW	YC Hamm	26	114,93	74,93	40		11	75,38	75,38			26	83,72	83,72			159,11	
10	70	Maier, Ju	Julian	BY	MYC Passau	25	110,42	80,42	30		10	75,18	75,18			10	72,52	72,52			147,71	
16	71	Meyer, K	Kevin	Ba Wü	YC Plochingen	15	85,29	75,29	10		22	96,27	76,27	20		12	73,28	73,28			158,57	
20	73	Pantel, N	Niklas	B	MC Oberspree	16	92,80	72,80	20		19	89,85	79,85	10		9	71,88	71,88			161,73	
15	74	Pieper, J	Jantje	NRW	YC Hamm	11	83,96	73,96	10		17	85,13	75,13	10		8	71,82	71,82			155,78	
11	75	Rauser, J	Jessica	BW	MBC Kalsruhe	13	84,46	74,46	10		14	76,31	76,31			14	74,27	74,27			150,58	
18	76	Riewe, L	Lukas	B	BWV	19	96,01	86,01	10		18	85,30	75,30	10		19	76,12	76,12			161,43	
7	77	Rost, S	Sarah	BRB	MYWSC Schwielochsee	5	72,71	72,71			15	80,66	70,66	10		5	69,46	69,46			142,17	
2	78	Schumann, C	Chiara	RLP	SBC Ludwighafen	3	70,75	70,75			2	69,32	69,32			2	68,27	68,27			137,59	
4	79	Siegle, M	Mona	RP	MSV Germersheim	4	71,30	71,30			4	70,87	70,87			4	68,75	68,75			139,62	
1	80	Simon, J	Jakob	BRB	WSC Möve Oranienburg	1	68,75	68,75			1	68,44	68,44			1	66,63	66,63			135,06	
14	81	Tüchler, L	Leon	BRB	MC Neuruppin	8	79,11	79,11			20	93,98	73,98	20		15	75,07	75,07			154,18	
27	82	Weber, N	Nick	RLP	SMC Koblenz	24	108,12	78,12	30		27	112,39	82,39	30		21	79,56	79,56			187,68	
9	83	Weschenfelder, D	Denise	RLP	MYC Wörth	10	80,98	80,98			8	73,41	73,41			11	73,15	73,15			146,56	

25	**84**	**Zellner, J**	**Julian**	**BY**	**WSF Passau**	**20**	**96,04**	**86,04**	**10**	**24**	**97,16**	**87,16**	**10**	**25**	**83,28**	**83,28**		**179,32**
12	**85**	**Zimmer, P**	**Paula**	**SA**	**WSC Wallwitzhafer**	**6**	**77,99**	**77,99**		**12**	**76,00**	**76,00**		**17**	**75,49**	**75,49**		**151,49**

Deutsche Meisterschaften 2013

Gruppe M4 Auswertung Lauf 1

Kl.	Start Nr.	Name	Club	BL	Platz	UIM Pkt	Zeit	Straf sek	Ges Pkt	Bojenberührung (hin → zurück)	MüB	Steg	D	Bemerkungen
4	86	Abendroth, S	MTC Brandenburg	BRB	18	3	95,02		95,02		1 2 3 4 / 5 6 7 8	1 2 3 4 / 5 6 7 8		
	88	Biskup, J	WSF Passau	BY	24		105,84	10	115,84		1 2 3 4 / 5 6 7 8	1 2 3 4 / 5 6 7 8		
	89	Bohmann, L	MYC Osnabrück	NS	29		95,13				1 2 3 4 / 5 6 7 8	1 2 3 4 / 5 6 7 8		*falsche Seite angefahren*
	90	Bohmann, Y	MYC Osnabrück	NS	14	9	79,77	10	89,77		1 2 3 4 / 5 6 7 8	1 2 3 4 / 5 6 7 8		
	91	Breden, M	MYC Kassel	HS	2	300	68,23		68,23		1 2 3 4 / 5 6 7 8	1 2 3 4 / 5 6 7 8		
	92	Conrad, L	BWV	B	7	71	72,16		72,16		1 2 3 4 / 5 6 7 8	1 2 3 4 / 5 6 7 8		
	93	Dreyden, A	AMC-Castrop-R	NRW	15	7	80,62	10	90,62		1 2 3 4 / 5 6 7 8	1 2 3 4 / 5 6 7 8		
	94	Enax, M	WSC Möve Oranienburg	BRB	30		86,90	10			1 2 3 4 / 5 6 7 8	1 2 3 4 / 5 6 7 8		*Körper auf Schlauch gelegen Wippe*
	95	Estedt, N	MYC Wörth	RLP	17	4	76,48	15	91,48		1 2 3 4 / 5 6 7 8	1 2 3 4 / 5 6 7 8		
	97	Fischl, S	BSV Vilshofen	Bay	31		92,52	10			1 2 3 4 / 5 6 7 8	1 2 3 4 / 5 6 7 8		*kein Bodenkontakt mit Körper*
	98	Gehring, P	MYC Osnabrück	NS	13	13	79,54	10	89,54		1 2 3 4 / 5 6 7 8	1 2 3 4 / 5 6 7 8		
	99	Grumbach, D	WSCB	HB	25		91,58	50	141,58		1 2 3 4 / 5 6 7 8	1 2 3 4 / 5 6 7 8		
	100	Kont, T	MYC Germersheim	RLP	9	40	75,17		75,17		1 2 3 4 / 5 6 7 8	1 2 3 4 / 5 6 7 8		

4	**101**	Leinhos, D	M-WSPV Saaletalstausee	TH	**21**		81,07	20	101,07
	102	Leisner, A	WSG Wittenberg	SA	**23**		99,94	10	109,94
	103	Luithle, L	MYC Esslingen	BW	**19**	2	76,08	20	96,08
	104	Müller, T	WSG Wittenberg	SA	**16**	5	80,92	10	90,92
	105	Normann, F	MC Neuruppin	BRB	**5**	127	70,94		70,94
	106	Petisch, P	WSG Wittenberg	SA	**20**	1	89,59	10	99,59
	108	Plieth, J	WSCB	Bre	**27**		89,35	70	159,35
	109	Rauser, Je	MBC Karlsruhe	BW	**12**	17	85,60		85,60
	110	Reh, S	Hanauer Bootsclub	HE	**1**	400	67,07		67,07
	111	Riebschlaeger, C	BWV	B	**11**	22	80,34		80,34
	112	Schillings, J	CYC Krefeld	NRW	**26**		89,35	60	149,35
	113	Schlörike, C	Wasssportfreunde Spandau 04	B	**8**	53	74,80		74,80
	114	Schumann, A	SBC Ludwighafen	RLP	**4**	169	70,80		70,80

4	**115**	Siegmann, P	SBC Ludwighafen	RP	**28**		76,42			***Strecke verlassen/Schikane vergessen***
	116	Stöppelmann, H	YC Hamm	NRW	**6**	95	71,73		71,73	
	118	Umlauf, F	MBC Iffezheim	Ba Wü	**10**	30	76,51		76,51	
	119	Vetter, P	YC Eltmann	Bay	**22**		88,74	20	108,74	
	120	Weide, V	MYC Kassel	HE	**3**	225	69,59		69,59	

Deutsche Meisterschaften 2013

Gruppe M4 Auswertung Lauf 2

Kl.	Start Nr.:	Name	Club	BL	UIM Pkt	Platz	Zeit	Straf sek	Ges Pkt	Bojenberührung (hin / zurück)	MüB	Steg	D	Bemerkungen
4	86	Abendroth, S	MTC Brandenburg	BRB	40	9	76,45		76,45					
	88	Biskup, J	WSF Passau	BY		22	82,28	20	102,28					
	89	Bohmann, L	MYC Osnabrück	NS		21	79,20	20	99,20					
	90	Bohmann, Y	MYC Osnabrück	NS	3	18	87,19		87,19					
	91	Breden, M	MYC Kassel	HS	7	15	83,53		83,53					
	92	Conrad, L	BWV	B	71	7	73,01		73,01					
	93	Dreyden, A	AMC-Castrop-R	NRW	30	10	78,85		78,85					
	94	Enax, M	WSC Möve Oranienburg	BRB	1	20	96,64		96,64					
	95	Estedt, N	MYC Wörth	RLP		23	90,73	15	105,73					
	97	Fischl, S	BSV Vilshofen	Bay		30	120,24	15	135,24					
	98	Gehring, P	MYC Osnabrück	NS	13	13	82,53		82,53					
	99	Grumbach, D	WSCB	HB		27	89,11	20	109,11					
	100	Kont, T	MYC Germersheim	RLP		25	78,06	30	108,06					

4	**101**	Leinhos, D	M-WSPV Saaletalstausee	TH	169	**4**	68,59		68,59	
	102	Leisner, A	WSG Wittenberg	SA	53	**8**	75,44		75,44	
	103	Luithle, L	MYC Esslingen	BW		**28**	95,52	20	115,52	
	104	Müller, T	WSG Wittenberg	SA	17	**12**	79,32		79,32	
	105	Normann, F	MC Neuruppin	BRB	127	**5**	69,22		69,22	
	106	Petisch, P	WSG Wittenberg	SA		**26**	98,97	10	108,97	
	108	Plieth, J	WSCB	Bre		**31**	107,52	85	192,52	
	109	Rauser, Je	MBC Karlsruhe	BW	300	**2**	67,40		67,40	
	110	Reh, S	Hanauer Bootsclub	HE	400	**1**	66,87		66,87	
	111	Riebschlaeger, C	BWV	B	4	**17**	77,14	10	87,14	
	112	Schillings, J	CYC Krefeld	NRW		**24**	76,35	30	106,35	
	113	Schlörike, C	Wasssportfreunde Spandau 04	B	22	**11**	69,17	10	79,17	
	114	Schumann, A	SBC Ludwighafen	RLP	95	**6**	71,74		71,74	

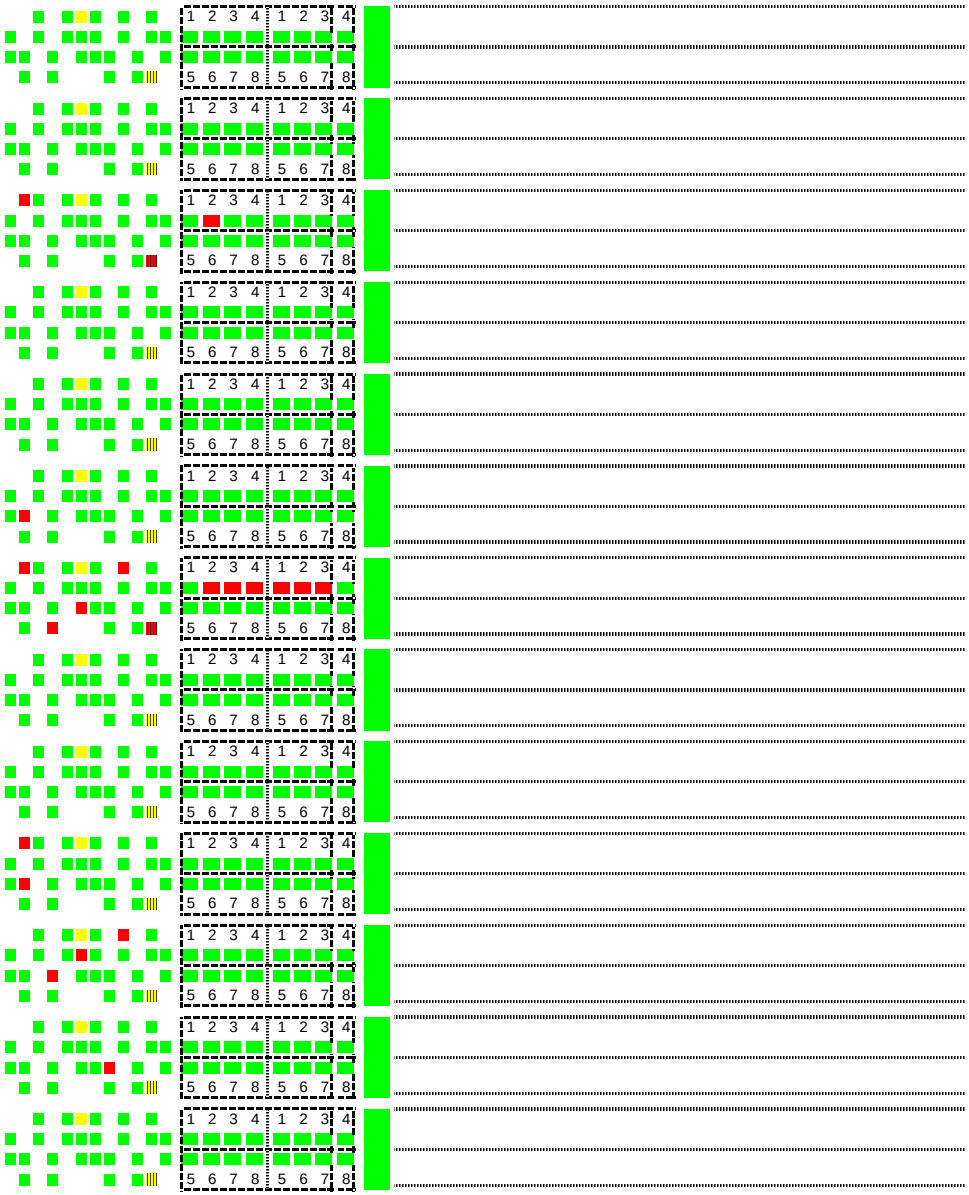

4	**115**	Siegmann, P	SBC Ludwighafen	RP	2	**19**	80,69	10	90,69	
	116	Stöppelmann, H	YC Hamm	NRW	9	**14**	72,82	10	82,82	
	118	Umlauf, F	MBC Iffezheim	Ba Wü	5	**16**	76,41	10	86,41	
	119	Vetter, P	YC Eltmann	Bay		**29**	90,32	30	120,32	
	120	Weide, V	MYC Kassel	HE	225	**3**	68,06		68,06	

Deutsche Meisterschaften 2013

Gruppe M4 Auswertung Lauf 3

Kl.	Start Nr.:	Name	Club	BL	Platz	UIM Pkt	Zeit	Straf sek	Ges Pkt	Bojenberührung hin / zurück	MüB	Steg	D	Bemerkungen
4	86	Abendroth, S	MTC Brandenburg	BRB	24		72,75	20	92,75					
	88	Biskup, J	WSF Passau	BY	30		106,31	30	136,31					
	89	Bohmann, L	MYC Osnabrück	NS	23		82,64	10	92,64					
	90	Bohmann, Y	MYC Osnabrück	NS	10	30	76,30		76,30					
	91	Breden, M	MYC Kassel	HS	8	53	66,17	10	76,17					
	92	Conrad, L	BWV	B	6	95	73,73		73,73					
	93	Dreyden, A	AMC-Castrop-R	NRW	12	17	77,13		77,13					
	94	Enax, M	WSC Möve Oranienburg	BRB	15	7	79,61		79,61					
	95	Estedt, N	MYC Wörth	RLP	22		79,88	5	84,88					
	97	Fischl, S	BSV Vilshofen	Bay	27		99,54		99,54					
	98	Gehring, P	MYC Osnabrück	NS	13	13	78,32		78,32					
	99	Grumbach, D	WSCB	HB	29		90,80	30	120,80					
	100	Kont, T	MYC Germersheim	RLP	20	1	74,66	10	84,66					

4	**101**	Leinhos, D	M-WSPV Saaletalstausee	TH	**26**		85,84	10	95,84	
	102	Leisner, A	WSG Wittenberg	SA	**28**		89,93	10	99,93	
	103	Luithle, L	MYC Esslingen	BW	**21**		74,70	10	84,70	
	104	Müller, T	WSG Wittenberg	SA	**19**	2	82,98		82,98	
	105	Normann, F	MC Neuruppin	BRB	**9**	40	76,19		76,19	
	106	Petisch, P	WSG Wittenberg	SA	**17**	4	81,28		81,28	
	108	Plieth, J	WSCB	Bre	**31**		84,17	60		***Über 3 Versuche***
	109	Rauser, Je	MBC Karlsruhe	BW	**18**	3	72,41	10	82,41	
	110	Reh, S	Hanauer Bootsclub	HE	**1**	400	65,69		65,69	
	111	Riebschlaeger, C	BWV	B	**14**	9	79,30		79,30	
	112	Schillings, J	CYC Krefeld	NRW	**11**	22	76,92		76,92	
	113	Schlörike, C	Wasssportfreunde Spandau 04	B	**4**	169	72,02		72,02	
	114	Schumann, A	SBC Ludwighafen	RLP	**3**	225	70,96		70,96	

4	**115**	Siegmann, P	SBC Ludwighafen	RP	**16**	5	80,57		80,57
	116	Stöppelmann, H	YC Hamm	NRW	**7**	71	74,51		74,51
	118	Umlauf, F	MBC Iffezheim	Ba Wü	**5**	127	72,72		72,72
	119	Vetter, P	YC Eltmann	Bay	**25**		95,15		95,15
	120	Weide, V	MYC Kassel	HE	**2**	300	68,96		68,96
4									

Deutsche Meisterschaften 2013

Gruppe M4 Gesamt Protokoll der Läufe 1 - 3

Platz Gesamt	Start Nr.:	Name	Vorname	BL	Verein	Lauf 1					Lauf 2					Lauf 3					Punktzahl Gesamt	Knoten fehler
						Platz Lauf 1	Ges. Pkt	Zeit sek.	Straf. sek.	D	Platz Lauf 2	Ges. Pkt	Zeit sek.	Straf. sek.	D	Platz Lauf 3	Ges. Pkt	Zeit sek.	Straf. sek.	D		
18	86	Abendroth, S	Sophie	BRB	MTC Brandenburg	18	95,02	95,02			9	76,45	76,45			24	92,75	72,75	20,00		169,20	
28	88	Biskup, J	Jasmin	BY	WSF Passau	24	115,84	105,84	10		22	102,28	82,28	20		30	136,31	106,31	30,00		218,12	
26	89	Bohmann, L	Leon	NS	MYC Osnabrück	29		95,13			21	99,20	79,20	20		23	92,64	82,64	10,00		191,84	
16	90	Bohmann, Y	Yvonne	NS	MYC Osnabrück	14	89,77	79,77	10		18	87,19	87,19			10	76,30	76,30			163,48	
5	91	Breden, M	Mathias	HS	MYC Kassel	2	68,23	68,23			15	83,53	83,53			8	76,17	66,17	10,00		144,40	
6	92	Conrad, L	Lisa	B	BWV	7	72,16	72,16			7	73,01	73,01			6	73,73	73,73			145,17	
11	93	Dreyden, A	Alena	NRW	AMC-Castrop-R	15	90,62	80,62	10		10	78,85	78,85			12	77,13	77,13			155,98	
21	94	Enax, M	Marie-Louise	BRB	WSC Möve Oranienburg	30		86,90	10		20	96,64	96,64			15	79,61	79,61			176,25	
24	95	Estedt, N	Nina	RLP	MYC Wörth	17	91,48	76,48	15		23	105,73	90,73	15		22	84,88	79,88	5,00		181,36	5,00
30	97	Fischl, S	Sebastian	Bay	BSV Vilshofen	31		92,52	10		30	135,24	120,24	15		27	99,54	99,54			234,78	
14	98	Gehring, P	Piet	NS	MYC Osnabrück	13	89,54	79,54	10		13	82,53	82,53			13	78,32	78,32			160,85	
29	99	Grumbach, D	Daniel	HB	WSCB	25	141,58	91,58	50		27	109,11	89,11	20		29	120,80	90,80	30,00		229,91	
13	100	Kont, T	Tahsin	RLP	MYC Germersheim	9	75,17	75,17			25	108,06	78,06	30		20	84,66	74,66	10,00		159,83	
17	101	Leinhos, D	Dominic	TH	M-WSPV Saaletalstausee	21	101,07	81,07	20		4	68,59	68,59			26	95,84	85,84	10,00		164,43	
20	102	Leisner, A	Adrian	SA	WSG Wittenberg	23	109,94	99,94	10		8	75,44	75,44			28	99,93	89,93	10,00		175,37	
22	103	Luithle, L	Lisa	BW	MYC Esslingen	19	96,08	76,08	20		28	115,52	95,52	20		21	84,70	74,70	10,00		180,77	
15	104	Müller, T	Tim	SA	WSG Wittenberg	16	90,92	80,92	10		12	79,32	79,32			19	82,98	82,98			162,30	
3	105	Normann, F	Felix	BRB	MC Neuruppin	5	70,94	70,94			5	69,22	69,22			9	76,19	76,19			140,16	
23	106	Petisch, P	Patrick	SA	WSG Wittenberg	20	99,59	89,59	10		26	108,97	98,97	10		17	81,28	81,28			180,87	
31	108	Plieth, J	Jan	Bre	WSCB	27	159,35	89,35	70		31	192,52	107,52	85		31		84,17	60,00		351,87	
10	109	Rauser, Je	Jennifer	BW	MBC Karlsruhe	12	85,60	85,60			2	67,40	67,40			18	82,41	72,41	10,00		149,81	
1	110	Reh, S	Steven	HE	Hanauer Bootsclub	1	67,07	67,07			1	66,87	66,87			1	65,69	65,69			132,56	
12	111	Riebschlaeger, C	Caroline	B	BWV	11	80,34	80,34			17	87,14	77,14	10		14	79,30	79,30			159,64	
25	112	Schillings, J	Janina	NRW	CYC Krefeld	26	149,35	89,35	60		24	106,35	76,35	30		11	76,92	76,92			183,26	
8	113	Schlörike, C	Caj	B	Wassportfreunde Spandau 04	8	74,80	74,80			11	79,17	69,17	10		4	72,02	72,02			146,82	

4	114	Schumann, A	Alena	RLP	SBC Ludwighafen	4	70,80	70,80		6	71,74	71,74		3	70,96	70,96		141,76	
19	115	Siegmann, P	Pia	RP	SBC Ludwighafen	28		76,42		19	90,69	80,69	10	16	80,57	80,57		171,25	
7	116	Stöppelmann, H	Henrik	NRW	YC Hamm	6	71,73	71,73		14	82,82	72,82	10	7	74,51	74,51		146,24	
9	118	Umlauf, F	Felix	Ba Wü	MBC Iffezheim	10	76,51	76,51		16	86,41	76,41	10	5	72,72	72,72		149,22	
27	119	Vetter, P	Pascal	Bay	YC Eltmann	22	108,74	88,74	20	29	120,32	90,32	30	25	95,15	95,15		203,89	
2	120	Weide, V	Vanessa	HE	MYC Kassel	3	69,59	69,59		3	68,06	68,06		2	68,96	68,96		137,02	

Deutsche Meisterschaften 2013

Gruppe M5 Auswertung Lauf 1

Kl.	Start Nr.:	Name	Club	BL	Platz	UIM Pkt	Zeit	Straf sek	Ges Pkt	Bojenberührung hin →	Bojenberührung zurück →	MüB	Steg	D	Bemerkungen
5	121	Adelhoefer, F	MYC Preußen	B	7	71	85,36		85,36						
	122	Andreß, L	WSC Möve Oranienburg	BRB	4	169	82,53		82,53						
	123	Baumberger, D	BSV Vilshofen	Bay	24		89,73	40	129,73						
	124	Bode, D	MYC Kassel	He	11	22	88,19	5	93,19						
	126	Böhringer, F	Hanauer Bootsclub	He	3	225	82,49		82,49						
	127	Bremer, M	SMC Koblenz	RLP	14	9	85,60	10	95,60						
	129	Bücking, F	CYC-Krefeld	NRW	10	30	81,74	10	91,74						
	130	Burneleit, F	Yacht-Club Celle	NS	6	95	84,87		84,87						
	131	Hick, A	CN Ludwichshafen	RP	9	40	91,27		91,27						
	132	Kelle, J	AMC-Castrop-R	NRW	16	5	80,72	20	100,72						
	133	Kirsten, M	Wannseeaten 1911 e.V.	B	23		91,00	30	121,00						
	134	Kühnhenrich, J	YC Hamm	NRW	5	127	82,59		82,59						
	135	Laabs, F	Berliner Wassersportvereinigung	B	2	300	81,38		81,38						

5	**136**	Luckmann, N	Yacht-Club Celle	NS	**8**	53	86,36		86,36		
	137	Riewe, C	Berliner Wassersportvereinigung	B	**1**	400	79,96		79,96		
	138	Sax, F	MBC Benningen	BW	**20**	1	84,72	20	104,72		
	139	Schönbach, C	SBC Havelland Potsdam	BRB	**15**	7	97,13		97,13		
	141	Schulz, H	WSCB	HB	**18**	3	88,13	15	103,13		
	142	Schweikardt, M	MBC Iffezheim	BW	**17**	4	83,01	20	103,01		
	144	Siegle, F	MSV Germersheim	RLP	**19**	2	83,21	20	103,21		
	145	Stilz, M	MYC Esslingen	BW	**22**		97,07	10	107,07		
	146	Strejczek, T	WSG Wittenberg	SA	**25**		117,59	35	152,59		
	147	Trapp, J	MCM Wiesbaden	HE	**13**	13	84,35	10	94,35		
	148	Weber, A	SMC Koblenz	RLP	**26**		85,81	40			***Po nicht auf der Sitzbank bei Speedrunde***
	149	Wintersberger, R	WSF-Passau	BY	**21**		94,77	10	104,77		
	150	Wontorra, T	MC Neuruppin	BRB	**12**	17	83,56	10	93,56		

Deutsche Meisterschaften 2013

Gruppe M5 Auswertung Lauf2

Kl.	Start Nr.:	Name	Club	BL	Platz	UIM Pkt	Zeit	Straf sek	Ges Pkt	Bojenberührung (hin → zurück)	MüB	Steg	D	Bemerkungen
5	121	Adelhoefer, F	MYC Preußen	B	15	7	85,04	10	95,04					
	122	Andreß, L	WSC Möve Oranienburg	BRB	10	30	84,38		84,38					
	123	Baumberger, D	BSV Vilshofen	Bay	18	3	92,73	10	102,73					
	124	Bode, D	MYC Kassel	He	7	71	81,79		81,79					
	126	Böhringer, F	Hanauer Bootsclub	He	4	169	80,83		80,83					
	127	Bremer, M	SMC Koblenz	RLP	22		84,35	30	114,35					
	129	Bücking, F	CYC-Krefeld	NRW	6	95	81,48		81,48					
	130	Burneleit, F	Yacht-Club Celle	NS	21		83,10	30	113,10					
	131	Hick, A	CN Ludwichshafen	RP	19	2	90,46	20	110,46					
	132	Kelle, J	AMC-Castrop-R	NRW	3	225	80,72		80,72					
	133	Kirsten, M	Wannseeaten 1911 e.V.	B	23		89,04	30	119,04					
	134	Kühnhenrich, J	YC Hamm	NRW	24		89,12							*Helm auf dem Steg abgenommen*
	135	Laabs, F	Berliner Wassersportvereinigung	B	8	53	81,86		81,86					

5	**136**	Luckmann, N	Yacht-Club Celle	NS	**20**	1	102,47	10	112,47	
	137	Riewe, C	Berliner Wassersportvereinigung	B	**13**	13	82,80	10	92,80	
	138	Sax, F	MBC Benningen	BW	**11**	22	80,90	10	90,90	
	139	Schönbach, C	SBC Havelland Potsdam	BRB	**5**	127	80,94		80,94	
	141	Schulz, H	WSCB	HB	**25**		81,35	10		***Tor 1 vor Schikanenicht umrundet***
	142	Schweikardt, M	MBC Iffezheim	BW	**14**	9	84,42	10	94,42	
	144	Siegle, F	MSV Germersheim	RLP	**12**	17	81,93	10	91,93	
	145	Stilz, M	MYC Esslingen	BW	**1**	400	79,33		79,33	
	146	Strejczek, T	WSG Wittenberg	SA	**26**		109,38	5		***Stehend im Boot*** ***Helm auf dem Steg abgenommen***
	147	Trapp, J	MCM Wiesbaden	HE	**2**	300	80,32		80,32	
	148	Weber, A	SMC Koblenz	RLP	**9**	40	83,90		83,90	
	149	Wintersberger, R	WSF-Passau	BY	**16**	5	87,34	10	97,34	
	150	Wontorra, T	MC Neuruppin	BRB	**17**	4	81,79	20	101,79	

Deutsche Meisterschaften 2013

Gruppe M5 Auswertung Lauf 3

Kl.	Start Nr.:	Name	Club	BL	Platz	UIM Pkt	Zeit	Straf sek	Ges Pkt	Bojenberührung hin / zurück	MüB	Steg	D	Bemerkungen
5	121	Adelhoefer, F	MYC Preußen	B	8	53	84,46		84,46					
	122	Andreß, L	WSC Möve Oranienburg	BRB	5	127	81,70		81,70					
	123	Baumberger, D	BSV Vilshofen	Bay	14	9	92,01		92,01					
	124	Bode, D	MYC Kassel	He	22		82,30	20	102,30					
	126	Böhringer, F	Hanauer Bootsclub	He	10	30	80,27	10	90,27					
	127	Bremer, M	SMC Koblenz	RLP	17	4	85,39	10	95,39					
	129	Bücking, F	CYC-Krefeld	NRW	21		81,45	20	101,45					
	130	Burneleit, F	Yacht-Club Celle	NS	18	3	85,39	10	95,39					
	131	Hick, A	CN Ludwichshafen	RP	25		107,99							*Schikane 2x umrundet, Ring in erster Runde abgeleg*
	132	Kelle, J	AMC-Castrop-R	NRW	6	95	82,71		82,71					
	133	Kirsten, M	Wannseeaten 1911 e.V.	B	20	1	90,69	10	100,69					
	134	Kühnhenrich, J	YC Hamm	NRW	7	71	82,74		82,74					
	135	Laabs, F	Berliner Wassersportvereinigung	B	3	225	81,37		81,37					

5	**136**	Luckmann, N	Yacht-Club Celle	NS	**24**		84,21			***stehend um Boot***
	137	Riewe, C	Berliner Wassersportvereinigung	B	**4**	169	81,64		81,64	
	138	Sax, F	MBC Benningen	BW	**12**	17	81,03	10	91,03	
	139	Schönbach, C	SBC Havelland Potsdam	BRB	**23**		79,80	30	109,80	
	141	Schulz, H	WSCB	HB	**15**	7	84,77	10	94,77	
	142	Schweikardt, M	MBC Iffezheim	BW	**13**	13	81,78	10	91,78	
	144	Siegle, F	MSV Germersheim	RLP	**9**	40	86,05		86,05	
	145	Stilz, M	MYC Esslingen	BW	**1**	400	80,38		80,38	
	146	Strejczek, T	WSG Wittenberg	SA	**26**		101,09	30		***stehend im Boot***
	147	Trapp, J	MCM Wiesbaden	HE	**2**	300	80,90		80,90	
	148	Weber, A	SMC Koblenz	RLP	**16**	5	84,79	10	94,79	
	149	Wintersberger, R	WSF-Passau	BY	**19**	2	86,41	10	96,41	
	150	Wontorra, T	MC Neuruppin	BRB	**11**	22	80,79	10	90,79	

Deutsche Meisterschaften 2013

Gruppe M5 Gesamt Protokoll der Läufe 1 - 3

						Lauf 1					Lauf2					Lauf 3						
Platz Gesamt	Start Nr.:	Name	Vorname	BL	Verein	Platz Lauf 1	Ges. Pkt	Zeit sek	Straf. sek	D	Platz Lauf 1	Ges. Pkt	Zeit sek	Straf. sek	D	Platz Lauf 1	Ges. Pkt	Zeit sek	Straf. sek	D	Punktzahl Gesamt	Knoten fehler
9	121	Adelhoefer, F	Ferdinand	B	MYC Preußen	7	85,36	85,36			15	95,04	85,04	10		8	84,46	84,46			169,81	
7	122	Andreß, L	Lisa	BRB	WSC Möve Oranienburg	4	82,53	82,53			10	84,38	84,38			5	81,70	81,70			164,23	
21	123	Baumberger, D	Daniel	Bay	BSV Vilshofen	24	129,73	89,73	40		18	102,73	92,73	10		14	92,01	92,01			194,74	
11	124	Bode, D	Daniel	He	MYC Kassel	11	93,19	88,19	5		7	81,79	81,79			22	102,30	82,30	20,00		174,97	
5	126	Böhringer, F	Fabian	He	Hanauer Bootsclub	3	82,49	82,49			4	80,83	80,83			10	90,27	80,27	10,00		163,32	
19	127	Bremer, M	Moritz	RLP	SMC Koblenz	14	95,60	85,60	10		22	114,35	84,35	30		17	95,39	85,39	10,00		190,99	
10	129	Bücking, F	Felix	NRW	CYC-Krefeld	10	91,74	81,74	10		6	81,48	81,48			21	101,45	81,45	20,00		173,22	
15	130	Burneleit, F	Felix	NS	Yacht-Club Celle	6	84,87	84,87			21	113,10	83,10	30		18	95,39	85,39	10,00		180,27	
24	131	Hick, A	Alisa	RP	CN Ludwichshafen	9	91,27	91,27			19	110,46	90,46	20		25		107,99			201,73	
6	132	Kelle, J	Jonas	NRW	AMC-Castrop-R	16	100,72	80,72	20		3	80,72	80,72			6	82,71	82,71			163,42	
25	133	Kirsten, M	Maximilian	B	Wannseeaten 1911 e.V.	23	121,00	91,00	30		23	119,04	89,04	30		20	100,69	90,69	10,00		219,73	
8	134	Kühnhenrich, J	Jonas	NRW	YC Hamm	5	82,59	82,59			24		89,12			7	82,74	82,74			165,33	
4	135	Laabs, F	Florian	B	Berliner Wassersportvereinigung	2	81,38	81,38			8	81,86	81,86			3	81,37	81,37			162,75	
23	136	Luckmann, N	Niklas	NS	Yacht-Club Celle	8	86,36	86,36			20	112,47	102,47	10		24		84,21			198,83	
3	137	Riewe, C	Christopher	B	Berliner Wassersportvereinigung	1	79,96	79,96			13	92,80	82,80	10		4	81,64	81,64			161,61	
16	138	Sax, F	Fabio	BW	MBC Benningen	20	104,72	84,72	20		11	90,90	80,90	10		12	91,03	81,03	10,00		181,93	
13	139	Schönbach, C	Carsten	BRB	SBC Havelland Potsdam	15	97,13	97,13			5	80,94	80,94			23	109,80	79,80	30,00		178,07	
22	141	Schulz, H	Henrik	HB	WSCB	18	103,13	88,13	15		25		81,35	10		15	94,77	84,77	10,00		197,90	
18	142	Schweikardt, M	Marvin	BW	MBC Iffezheim	17	103,01	83,01	20		14	94,42	84,42	10		13	91,78	81,78	10,00		186,20	
12	144	Siegle, F	Felix	RLP	MSV Germersheim	19	103,21	83,21	20		12	91,93	81,93	10		9	86,05	86,05			177,98	
1	145	Stilz, M	Maximilian	BW	MYC Esslingen	22	107,07	97,07	10		1	79,33	79,33			1	80,38	80,38			159,71	
26	146	Strejczek, T	Tobias	SA	WSG Wittenberg	25	152,59	117,59	35		26		109,38	5		26		101,09	30,00			
2	147	Trapp, J	Julian	HE	MCM Wiesbaden	13	94,35	84,35	10		2	80,32	80,32			2	80,90	80,90			161,23	
14	148	Weber, A	Alex	RLP	SMC Koblenz	26		85,81	40		9	83,90	83,90			16	94,79	84,79	10,00		178,69	
20	149	Wintersberger, R	Robert	BY	WSF-Passau	21	104,77	94,77	10		16	97,34	87,34	10		19	96,41	86,41	10,00		193,75	

17	150	Wontorra, T	Tom	BRB	MC Neuruppin	12	93,56	83,56	10	17	101,79	81,79	20	11	90,79	80,79	10,00	184,35	

Deutsche Meisterschaften 2013

Gruppe M6 Auswertung Lauf 1

Kl.	Start Nr.:	Name	Club	BL	Platz	Zeit	Straf sek	Ges Pkt	Bojenberührung hin → zurück →	MüB	Steg	D	Bemerkungen
6	151	Baumgartner, D	WMBC Heilbronn	BW	23	86,73	40	126,7					
	152	Bode, P	MYC Kassel	He	25	84,93	10						*Boje überfahren*
	153	Brosig, B	MYC Germersheim	RLP	8	85,13	10	95,1					
	155	Burkard, M	Hanauer Bootsclub	He	26	99,54	10						*stehend im Boot*
	184	Hanewald, C	MYC Germersheim	RP	9	89,11	10	99,1					
	157	Hartmann, A	WSF - Passau	BY	16	90,86	20	110,9					
	158	Egner, M	MCMN Offenau	BW	24	105,73	30	135,7					
	159	Kirsten, J	YCC Celle	NDS	13	102,95		102,9					
	160	Kliesow, A	BWV	B	15	96,11	10	106,1					
	161	Jansen, M	CYC-Krefeld	NRW	18	90,53	25	115,5					
	162	Mager, M	MTC Brandenburg	BRB	1	84,63		84,6					
	163	Pieper, L	YC Hamm	NRW	6	91,72		91,7					
	164	Riedinger, M	MBC-Iffezheim	BW	14	93,47	10	103,5					

6	**165**	Rümenapp, O	MYC Kassel	HS	**7**	87,50	5	92,5	
	166	Schmigalla, R	SBC Havelland Potsdam	BRB	**3**	87,38		87,4	
	167	Schröder, R	RC Aken	SA	**10**	90,76	10	100,8	
	168	Siebert, E	RC Aken	SA	**22**	95,00	30	125,0	
	169	Simon, R	WSC Möve Oranienburg	BRB	**2**	85,25		85,2	
	170	Szkudlarek, G	AMC-Castrop-R	NRW	**5**	88,49		88,5	
	172	Towara, M	WSF-Passau	BY	**21**	99,25	20	119,3	
	175	Ukas, T	WSCB	HB	**12**	101,96		102,0	
	176	Uster, D	Berliner Wassersportvereinigung	B	**20**	87,46	30	117,5	
	177	Walz, V	MYC Ludwigshafen	RLP	**4**	87,69		87,7	
	178	Wöhlk, T	Yacht-Club Celle	NS	**19**	86,28	30	116,3	
	179	Yapi, B	MYC Tegel	B	**17**	93,86	20	113,9	
	180	Ziesenis, P	Yacht-Club Celle	NS	**11**	91,61	10	101,6	

Deutsche Meisterschaften 2013

Gruppe M6 Auswertung Lauf 2

Kl.	Start Nr.:	Name	Club	BL	Platz	Zeit	Straf sek	Ges Pkt	Bojenberührung hin → zurück →	MüB	Steg	D	Bemerkungen
6	151	Baumgartner, D	WMBC Heilbronn	BW	7	90,00		90,0		1 2 3 4 / 5 6 7 8	1 2 3 4 / 4 5 6 6		
	152	Bode, P	MYC Kassel	He	2	84,34		84,3		1 2 3 4 / 5 6 7 8	1 2 3 4 / 4 5 6 6		
	153	Brosig, B	MYC Germersheim	RLP	3	85,03		85,0		1 2 3 4 / 5 6 7 8	1 2 3 4 / 5 6 7 8		
	155	Burkard, M	Hanauer Bootsclub	He	26	91,71	10			1 2 3 4 / 5 6 7 8	1 2 3 4 / 5 6 7 8		**steht im Boot**
	184	Hanewald, C	MYC Germersheim	RP	10	93,31		93,3		1 2 3 4 / 5 6 7 8	1 2 3 4 / 5 6 7 8		
	157	Hartmann, A	WSF - Passau	BY	8	90,45		90,5		1 2 3 4 / 5 6 7 8	1 2 3 4 / 5 6 7 8		
	158	Egner, M	MCMN Offenau	BW	17	90,17	10	100,2		1 2 3 4 / 5 6 7 8	1 2 3 4 / 5 6 7 8		
	159	Kirsten, J	YCC Celle	NDS	25	98,92	30	128,9		1 2 3 4 / 5 6 7 8	1 2 3 4 / 5 6 7 8		
	160	Kliesow, A	BWV	B	13	96,43		96,4		1 2 3 4 / 5 6 7 8	1 2 3 4 / 5 6 7 8		
	161	Jansen, M	CYC-Krefeld	NRW	5	88,87		88,9		1 2 3 4 / 5 6 7 8	1 2 3 4 / 5 6 7 8		
	162	Mager, M	MTC Brandenburg	BRB	1	83,18		83,2		1 2 3 4 / 5 6 7 8	1 2 3 4 / 5 6 7 8		
	163	Pieper, L	YC Hamm	NRW	9	91,41		91,4		1 2 3 4 / 5 6 7 8	1 2 3 4 / 5 6 7 8		
	164	Riedinger, M	MBC-Iffezheim	BW	14	86,92	10	96,9		1 2 3 4 / 5 6 7 8	1 2 3 4 / 5 6 7 8		

6	**165**	Rümenapp, O	MYC Kassel	HS	**11**	83,33	10	93,3	
	166	Schmigalla, R	SBC Havelland Potsdam	BRB	**23**	85,09	30	115,1	
	167	Schröder, R	RC Aken	SA	**15**	88,98	10	99,0	
	168	Siebert, E	RC Aken	SA	**20**	100,33	10	110,3	
	169	Simon, R	WSC Möve Oranienburg	BRB	**18**	81,73	20	101,7	
	170	Szkudlarek, G	AMC-Castrop-R	NRW	**24**	89,40	30	119,4	
	172	Towara, M	WSF-Passau	BY	**6**	89,66		89,7	
	175	Ukas, T	WSCB	HB	**21**	101,25	10	111,3	
	176	Uster, D	Berliner Wassersportvereinigung	B	**4**	87,08		87,1	
	177	Walz, V	MYC Ludwigshafen	RLP	**19**	88,37	20	108,4	
	178	Wöhlk, T	Yacht-Club Celle	NS	**12**	84,01	10	94,0	
	179	Yapi, B	MYC Tegel	B	**22**	92,63	20	112,6	
	180	Ziesenis, P	Yacht-Club Celle	NS	**16**	89,09	10	99,1	

Deutsche Meisterschaften 2013

Gruppe M6 Auswertung Lauf 3

Kl.	Start Nr.:	Name	Club	BL	Platz	Zeit	Straf sek	Ges Pkt	Bojenberührung hin → / zurück →	MüB	Steg	D	Bemerkungen
6	151	Baumgartner, D	WMBC Heilbronn	BW	21	95,89	10	105,89					
	152	Bode, P	MYC Kassel	He	2	81,45		81,45					
	153	Brosig, B	MYC Germersheim	RLP	14	85,14	10	95,14					
	155	Burkard, M	Hanauer Bootsclub	He	26	115,33	10						***Strecke verlassen***
	184	Hanewald, C	MYC Germersheim	RP	25	90,63							***stehend im Boot***
	157	Hartmann, A	WSF - Passau	BY	17	87,64	10	97,64					
	158	Egner, M	MCMN Offenau	BW	16	92,30	5	97,30					
	159	Kirsten, J	YCC Celle	NDS	15	97,14		97,14					
	160	Kliesow, A	BWV	B	13	94,91		94,91					
	161	Jansen, M	CYC-Krefeld	NRW	8	90,06		90,06					
	162	Mager, M	MTC Brandenburg	BRB	1	81,38		81,38					
	163	Pieper, L	YC Hamm	NRW	5	88,71		88,71					
	164	Riedinger, M	MBC-Iffezheim	BW	4	86,21		86,21					

6	**165**	Rümenapp, O	MYC Kassel	HS	**19**	94,30	10	104,30		
	166	Schmigalla, R	SBC Havelland Potsdam	BRB	**3**	83,01		83,01		
	167	Schröder, R	RC Aken	SA	**20**	94,79	10	104,79		
	168	Siebert, E	RC Aken	SA	**11**	92,62		92,62		
	169	Simon, R	WSC Möve Oranienburg	BRB	**7**	79,89	10	89,89		
	170	Szkudlarek, G	AMC-Castrop-R	NRW	**9**	91,70		91,70		
	172	Towara, M	WSF-Passau	BY	**10**	92,61		92,61		
	175	Ukas, T	WSCB	HB	**23**	101,33	10	111,33		
	176	Uster, D	Berliner Wassersportvereinigung	B	**6**	89,22		89,22		
	177	Walz, V	MYC Ludwigshafen	RLP	**24**	85,92				***stehend im Boot***
	178	Wöhlk, T	Yacht-Club Celle	NS	**12**	84,09	10	94,09		
	179	Yapi, B	MYC Tegel	B	**18**	88,50	10	98,50		
	180	Ziesenis, P	Yacht-Club Celle	NS	**22**	99,48	10	109,48		

Deutsche Meisterschaften 2013

Gruppe M6 Gesamt Protokoll der Läufe 1 - 3

						Lauf 1					Lauf 2					Lauf 2						
Platz Gesamt	Start Nr.:	Name	Vorname	BL	Verein	Platz Lauf 1	Ges. Pkt	Zeit sek.	Straf. Sek.	D	Platz Lauf 1	Ges. Pkt	Zeit sek.	Straf. Sek.	D	Platz Lauf 1	Ges. Pkt	Zeit sek.	Straf. Sek.	D	Punktzahl Gesamt	Knoten Fehler
17	151	Baumgartner, D	Dominik	BW	WMBC Heilbronn	23	126,73	86,73	40		7	90,00	90,00			21	105,89	95,89	10,00		195,88	
2	152	Bode, P	Philipp	He	MYC Kassel	25		84,93	10		2	84,34	84,34			2	81,45	81,45			165,79	
8	153	Brosig, B	Benedikt	RLP	MYC Germersheim	8	95,13	85,13	10		3	85,03	85,03			14	95,14	85,14	10,00		180,16	
26	155	Burkard, M	Marlen	He	Hanauer Bootsclub	26		99,54	10		26		91,71	10		26		115,33	10,00			
16	184	Hanewald, C	Christin	RP	MYC Germersheim	9	99,11	89,11	10		10	93,31	93,31			25		90,63			192,42	
13	157	Hartmann, A	Andreas	BY	WSF - Passau	16	110,86	90,86	20		8	90,45	90,45			17	97,64	87,64	10,00		188,09	
19	158	Egner, M	Mona	BW	MCMN Offenau	24	135,73	105,73	30		17	100,17	90,17	10		16	97,30	92,30	5,00		197,47	
21	159	Kirsten, J	Jennifer	NDS	YCC Celle	13	102,95	102,95			25	128,92	98,92	30		15	97,14	97,14			200,09	
15	160	Kliesow, A	Agneta	B	BWV	15	106,11	96,11	10		13	96,43	96,43			13	94,91	94,91			191,34	
6	161	Jansen, M	Marcel	NRW	CYC-Krefeld	18	115,53	90,53	25		5	88,87	88,87			8	90,06	90,06			178,93	
1	162	Mager, M	Mathias	BRB	MTC Brandenburg	1	84,63	84,63			1	83,18	83,18			1	81,38	81,38			164,56	
7	163	Pieper, L	Lennart	NRW	YC Hamm	6	91,72	91,72			9	91,41	91,41			5	88,71	88,71			180,12	
11	164	Riedinger, M	Michael	BW	MBC-Iffezheim	14	103,47	93,47	10		14	96,92	86,92	10		4	86,21	86,21			183,12	
12	165	Rümenapp, O	Oliver	HS	MYC Kassel	7	92,50	87,50	5		11	93,33	83,33	10		19	104,30	94,30	10,00		185,83	
3	166	Schmigalla, R	Ralph	BRB	SBC Havelland Pots	3	87,38	87,38			23	115,09	85,09	30		3	83,01	83,01			170,39	
20	167	Schröder, R	Ronny	SA	RC Aken	10	100,76	90,76	10		15	98,98	88,98	10		20	104,79	94,79	10,00		199,73	
23	168	Siebert, E	Eric	SA	RC Aken	22	125,00	95,00	30		20	110,33	100,33	10		11	92,62	92,62			202,95	
4	169	Simon, R	Robert	BRB	WSC Möve Oranien	2	85,25	85,25			18	101,73	81,73	20		7	89,89	79,89	10,00		175,14	
9	170	Szkudlarek, G	Gerardo	NRW	AMC-Castrop-R	5	88,49	88,49			24	119,40	89,40	30		9	91,70	91,70			180,19	
10	172	Towara, M	Manuel	BY	WSF-Passau	21	119,25	99,25	20		6	89,66	89,66			10	92,61	92,61			182,27	
25	175	Ukas, T	Torben	HB	WSCB	12	101,96	101,96			21	111,25	101,25	10		23	111,33	101,33	10,00		213,21	
5	176	Uster, D	David	B	Berliner Wasserspo	20	117,46	87,46	30		4	87,08	87,08			6	89,22	89,22			176,30	
18	177	Walz, V	Vanessa	RLP	MYC Ludwigshafen	4	87,69	87,69			19	108,37	88,37	20		24		85,92			196,05	
14	178	Wöhlk, T	Tobias	NS	Yacht-Club Celle	19	116,28	86,28	30		12	94,01	84,01	10		12	94,09	84,09	10,00		188,10	
24	179	Yapi, B	Brice-Joel	B	MYC Tegel	17	113,86	93,86	20		22	112,63	92,63	20		18	98,50	88,50	10,00		211,13	

22	180	Ziesenis, P	Philipp	NS	Yacht-Club Celle	11	101,61	91,61	10	16	99,09	89,09	10	22	109,48	99,48	10,00	200,70	